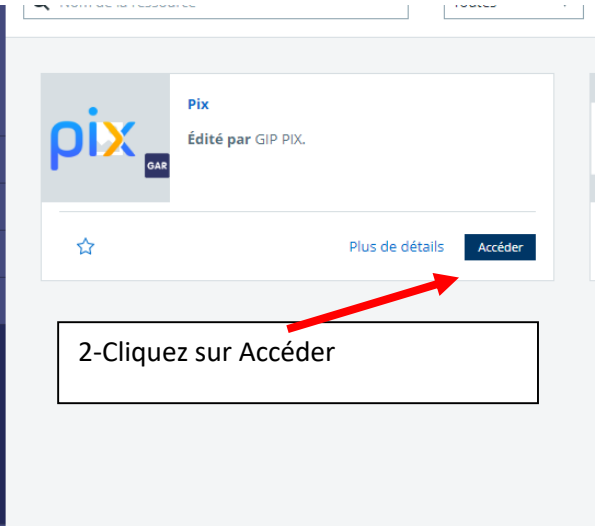
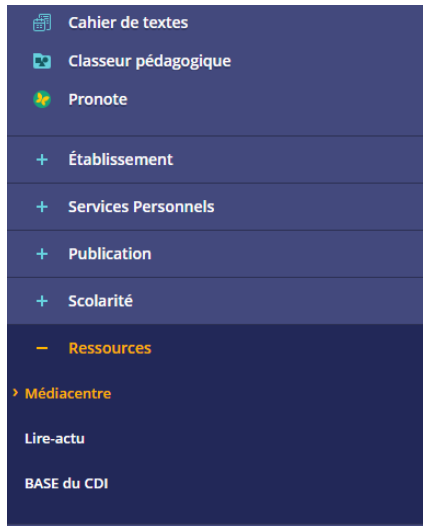




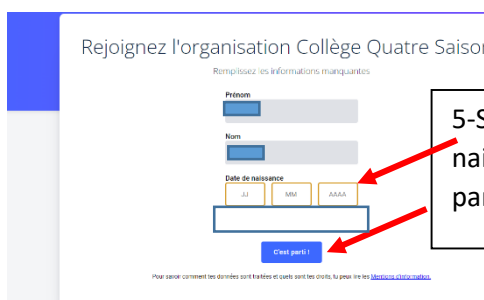
1-Cliquez sur Ressources et Médiacentre



3-Saisissez le code transmis et cliquez sur accéder au parcours



4- Cliquez sur c'est parti !



5-Saisir votre date de naissance et cliquez sur c'est parti !

Envoi de votre profil Pix

Vous allez transmettre le score et les niveaux de compétence présents sur votre profil Pix.
Toute évolution de votre profil après cet envoi ne sera pas transmise.
Pensez à le vérifier avant de l'envoyer !

Destinataire : Collège Quatre Saisons

[J'envoie mon profil](#)

6-Cliquez sur j'envoie mon profil

Envoi de votre profil Pix

Transmettre le score et les niveaux de compétence présents sur votre profil Pix.
Toute évolution de votre profil après cet envoi ne sera pas transmise.
Pensez à le vérifier avant de l'envoyer !

Destinataire : Collège Quatre Saisons

Merci, votre profil a bien été envoyé !

[Continuez votre expérience Pix](#)

C'est terminé pour revenir au menu cliquez sur continuez

Pour effectuer les exercices demandés saisir **un autre code** dans J'ai un code

Accueil Compétences Certification Mes tutoriels

[J'ai un code](#)

Bonjour [nom], découvrez votre tableau de bord.
Accédez rapidement et facilement à vos parcours et vos tests de compétence déjà commencés.
Retrouvez l'évolution de votre score Pix et vérifiez si votre profil est prêt pour la certification Pix.
→ En savoir plus

PIX
1024
Voir mes compétences

Compétences recommandées
Explorez les compétences recommandées pour vous.

Toutes les compétences

INFORMATION ET DONNÉES
Mener une recherche et une veille d'information
NIVEAU

INFORMATION ET DONNÉES
Gérer des données
NIVEAU

INFORMATION ET DONNÉES
Traiter des données
NIVEAU

COMMUNICATION ET COLLABORATION
Interagir
NIVEAU

Saisir le code et cliquez sur accédez au parcours

Accueil Compétences Certification Mes tutoriels

[J'ai un code](#)

[code] saisissez votre code

Ce code est transmis par votre établissement/organisation et permet de démarrer un parcours ou d'envoyer votre profil.

[Accéder au parcours](#)

Vous n'êtes pas [code] ? [Se déconnecter](#)

[Qu'est-ce qu'un code parcours et comment l'utiliser ?](#)